



INSTRUCTIVO DE ESTUDIANTES

Plataforma Insignia

Descripción breve

A través de este documento, estudiantes se familiarizarán con la plataforma Insignia para seguir con su año escolar de manera online.


MARZO DE 2020

Instructivo Uso de Plataforma para Estudiantes

Estimados Estudiante, este documento tiene la finalidad de demostrar paso a paso el uso de la plataforma Insignia, la cual les permitirá realizar sus clases de manera online.

Paso 1:

- Para ingresar a la plataforma deben escribir la siguiente dirección en el navegador de internet que estimen conveniente:



lascondes.insignia.cl

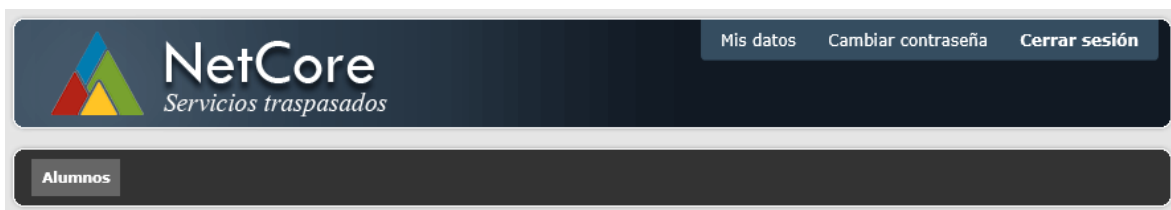
Paso 2:

- Una vez que hayan ingresado a la página, se les solicitará su información de usuario. En estos recuadros deberán ingresar su número de R.U.N y su contraseña. La contraseña, por defecto, será el cuerpo de su R.U.N, sin el guión ni el dígito verificador. En el ejemplo de la imagen, la contraseña sería: **19232767**

R.U.N.	<input type="text" value="19232767"/>	-	<input type="text" value="9"/>
Contraseña	<input type="password" value="....."/>		
<input type="button" value="✓ Iniciar sesión"/>			

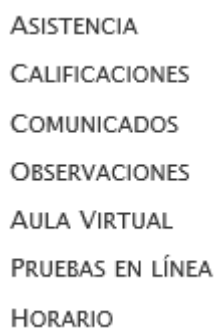
Paso 3:

- Estando dentro de la plataforma, te encontrarás con un módulo llamado “Alumnos”, deberás hacer click en él.



Paso 4:

- Dentro del módulo de Alumnos, aparecerán diferentes funciones en el costado izquierdo de la página. El material de estudio lo encontrarás en la sección de **Aula Virtual**.



ASISTENCIA
CALIFICACIONES
COMUNICADOS
OBSERVACIONES
AULA VIRTUAL
PRUEBAS EN LÍNEA
HORARIO

Paso 5:

- En la sección de Aula Virtual accederás directamente a tu curso, solo tendrás que seleccionar el semestre y el sector de aprendizaje.


Aula Virtual



Tipo educación:	Enseñanza Básica
Grado:	1° básico
Curso:	1° básico A
Periodo:	Primer semestre ▼
Sector:	Lenguaje y Comunicación ▼

Mes	Semana	Día	Fecha	Horas	Acciones
Marzo	2	Miércoles	04-03-2020	3,0	
Marzo	2	Jueves	05-03-2020	1,0	
Marzo	2	Viernes	06-03-2020	2,0	
Marzo	3	Lunes	09-03-2020	2,0	
Marzo	3	Martes	10-03-2020	2,0	

Paso 6:

- En la lupa  que ahí aparece debes hacer click para poder acceder al material de apoyo para tu aprendizaje.

Paso 7:

- Ahora es tan fácil como hacer click en la acción para descargar el material.

Aula Virtual



Tipo educación:	Enseñanza Básica	Grado:	1° básico
Curso:	1° básico A	Periodo:	Primer semestre
Asignatura:	Lenguaje y Comunicación	Clase:	04-03-2020

[← Volver](#)

Título	Fecha carga	Estado	Acciones	Acciones
Ficha n° 1 Desarrollo de Habilidades	16-03-2020 22:33:13	Habilitado	lenguaje y C_1° basico_alumno_fl.pdf	